

ענבל מאור לרנר ספטמבר 2020

סביבת ענן לחינוך Google / מצגת לתלמידים (1)

קדימה, מצטרפים לפרויקט חדש!

אנחנו שמחים לבשר לכם כי בית ספרינו משתתף בפרויקט חדש –
סביבת ענן לחינוך של גוגל.

מה זה בכלל??

סביבת הענן לחינוך של גוגל היא סביבה מקוונת המאפשרת לקיים תהליכים מתקדמים של הוראה, למידה והערכה מכל מקום, בכל זמן ובכל אמצעי קצה (מחשב/טאבלט/טלפון סלולרי).

מאפשרת למידה מרחוק באמצעות:

1. תקשורת - שיחת וידאו (גוגל מיט), כתיבה בצ'אט וכו'
2. מרחב למידה כיתתי מקוון - GoogleClassroom הקצאת פעילויות, שיתוף סרטונים, תמונות, בחנים ועוד.

בשביל מה זה טוב?

סביבת הענן לחינוך תעניק לכם, תלמידי בית הספר:
מקום אחד שבו יתקיים תהליך הוראה / למידה / הערכה.
מקום אחד בו ירוכזו באופן מאובטח ומוגן כל הכלים, הקבצים ואמצעי
התקשורת.

באמצעות סביבת הענן נוכל לקיים תקשורת סינכרונית וא-סינכרונית, לעבוד
בשיתופיות מלאה על כל סוג של תוכן ומדיה, לאחסן ולתעד ללא מגבלת מקום
ולנהל את הזמן באמצעות יומן מתקדם.

אילו אפשרויות למידה קיימות בסביבת ענן ?

1. שימוש בשירותי דואר אלקטרוני
2. שימוש בכוון רשת דרייב
3. שמירת קבצים, סרטונים...
4. שימוש בכלים שיתופיים – שאלון, מסמך, מצגת וכו'
5. שימוש במרחב למידה של קלאסרום
6. קיום שיחת וידאו – גוגל מיט
7. ועוד....



מה זה גוגל קלאסרום?

מרחב למידה שבו המורה והתלמידים מקיימים תקשורת, מטלות ממגוון סוגים, הערכה ומשוב.

זה בעצם בית ספר וירטואלי שבו לכל שיעור יש מרחב למידה.

כיצד מתחברים לקלאסרום?

1. לחצו על הקישור הבא:

<https://classroom.google.com/a/Jerschools.org.il>

2. הזינו קוד וססמה אחידה (או הזינו ת.ז והכנסו בעזרת sms עם הקוד)

3. לחצו המשך

4. בכניסה הראשונה שלכם לסביבה זו, בחרו את תפקידכם (סמנו תלמיד)

5. לחצו על סימן הפלוס בסרגל העליון בפינה השמאלית ולחצו על הצטרפות לכיתה


6. הזינו את קוד הכיתה שקיבלתם מהמורה.



ברוכים הבאים למשרד החינוך


מדריך
למשתמש


סרטון
הדרכה



כניסה באמצעות SMS


כניסה באמצעות SMS זמינה למשתמשים להם קיים מספר טלפון נייד במערכות המשרד

[הנחיות לעדכון טלפון נייד](#)

מספר הזהות שלך


שלחו לי SMS

או



כניסה באמצעות קוד משתמש וסיסמה

קוד משתמש

 סיסמה

כניסה

נתקלת בבעיה? אין לך קוד משתמש וסיסמה? שכחת? נחסמת? <<



שלום, עמית מאור [יציאה]

פורטל משתמש - החשבון שלי



מוקד תמיכה
*6552



מדריך
למשתמש



סרטון
הדרכה



פרטים אישיים

מאור

קוד משתמש:



☐ אין לי דוא"ל

שמירה



ברוך הבא לחשבון החדש שלך

ברוך הבא אל החשבון החדש: 1001384322@jerschools.org.il. החשבון תואם **שירותים רבים של Google**, אך מנהל המערכת של jerschools.org.il יחליט לאילו שירותים תוכל לגשת באמצעות החשבון. לקריאת טיפים על השימוש בחשבון החדש, היכנס אל **מרכז העזרה של Google**.

כשתשתמש בשירותי Google, למנהל המערכת תהיה גישה אל המידע בחשבון 1001384322@jerschools.org.il שלך, כולל כל הנתונים שתאחסן בחשבון הזה בשירותי Google. תוכל לקרוא מידע נוסף **כאן** או במדיניות הפרטיות של הארגון שלך, אם יש כזו. תוכל לבחור האם לנהל חשבון נפרד שבו תעשה שימוש אישי בשירותי Google, כולל אימייל. אם יש לך מספר חשבונות Google, תוכל **להחליט באיזה חשבון להשתמש** עם שירותי Google **ולעבור ביניהם** בכל עת שתרצה. תוכל להיעזר בשם המשתמש ובתמונת הפרופיל כדי לוודא שאתה משתמש בחשבון הרצוי.

אם הארגון שלך מספק לך גישה אל **שירותי הליבה של G Suite**, השימוש שאתה עושה בשירותים אלה מפוקח על ידי הסכם G Suite של הארגון שלך. שירותים נוספים של Google שמנהל המערכת מפעיל ("שירותים נוספים") זמינים לך בהתאם **לתנאים ולהגבלות של Google** ול**מדיניות הפרטיות של Google**. לשירותים מסוימים נוספים עשויים להיות **תנאים ספציפיים-לשירות**. השימוש שאתה עושה בשירותים, שאליהם מנהל המערכת מעניק לך גישה, מגדיר אישור של התנאים החלים, הספציפיים-לשירות.

יש ללחוץ על "אישור" בהמשך כדי לציין שהבנת את התיאור הזה על האופן שבו פועל חשבון 1001384322@jerschools.org.il שלך וכדי להביע הסכמה **לתנאים ולהגבלות של Google** ול**מדיניות הפרטיות של Google**.

אישור



בעזרת Google Classroom אפשר לקיים תקשורת בכיתה, לחסוך זמן ולארגן פריטים שמורים. מידע נוסף

המשך

בחירה להצטרף מהווה הסכמה לשיתוף הפרטים שלך ליצירת קשר עם אנשים בכיתה שלך. **מידע נוסף**

הטקסט שלך כאן מה התפקיד שלך?




אני מורה



אני תלמיד

לחצו אני תלמיד
ואל תראו כאלה
עצובים.




באפשרותך ליצור כיתה או להצטרף לכיתה הראשונה שלך!



לא רואה את הכיתות שלך?

לבחירת חשבון אחר





אין קורסים!

כל הקורסים שלך הועברו לארכיון.
כדי להציג אותם, יש ללחוץ על "קורסים שהועברו לארכיון" בתפריט של Classroom.

classroom.google.com/u/2/h

קורסים

הצטרפות

הצטרפות לכיתה

החשבון המחובר כרגע:

ענבל מאור-לרנר

החלפת חשבון

קוד כיתה

עליך לבקש מהמורה את קוד הכיתה ולהזין אותו כאן.

קוד כיתה

כך נכנסים באמצעות קוד כיתה:

- נכנסים דרך חשבון מורשה
- יש להזין קוד כיתה המורכב מ-5-7 אותיות או ספרות, ללא רווחים או סמלים

אם לא מצליחים להצטרף לכיתה, אפשר להיעזר במאמר העזרה הזה.

1. הזינו את קוד הכיתה שקיבלתם מהמורה

2. לחצו הצטרפות

16:45 16/08/2020 עבר HE

הקלד כאן כדי לחפש

הצטרפות

החלפת חשבון

החשבון המחובר כרגע:

עמית מאור

קוד כיתה

עליך לבקש מהמורה את קוד הכיתה ולהזין אותו כאן.

— קוד כיתה —

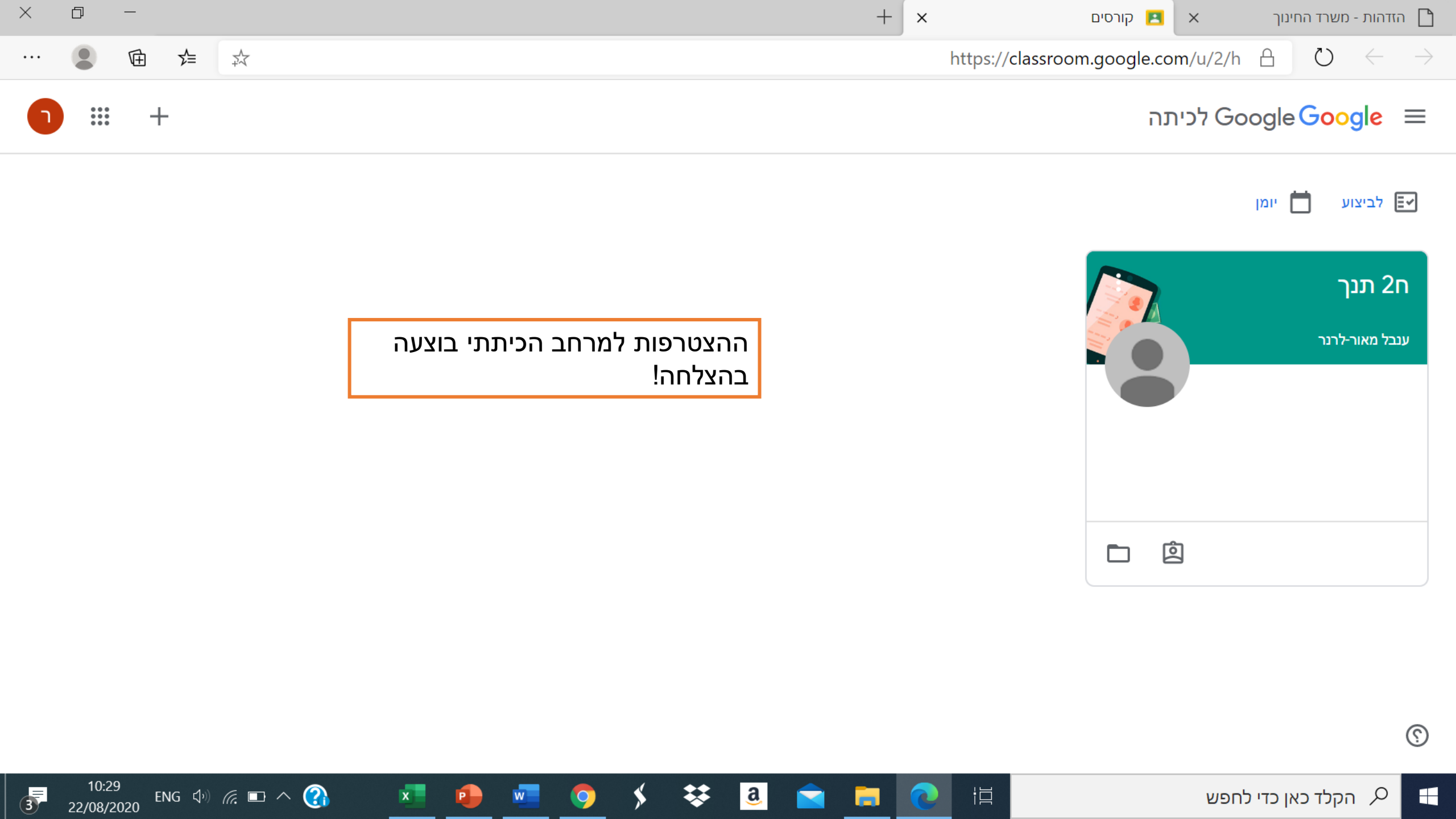
eo5nwqi

כך נכנסים באמצעות קוד כיתה:

- נכנסים דרך חשבון מורשה
- יש להזין קוד כיתה המורכב מ-5-7 אותיות או ספרות, ללא רווחים או סמלים

אם לא מצליחים להצטרף לכיתה, אפשר להיעזר במאמר העזרה הזה.

למשל



https://classroom.google.com/u/2/h

לכיתה Google

יומן לביצוע

חנ 2 תנר

ענבל מאור-לרנר

ההצטרפות למרחב הכיתתי בוצעה
בהצלחה!

הקלד כאן כדי לחפש

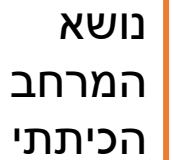
הצטרפתי למרחב הכיתתי ומה עכשיו?

כעת נכיר באופן כללי וראשוני את מרחב הלמידה.
לאט לאט נעמיק את הידע והדברים יתבהרו.

לשונית זרם



הזרם מאפשר לקבל ולשלוח הודעות ותגובות



שיתוף עם הכיתה...



הצגת הכול

כאן יופיעו
עדכונים
על
עבודות
חדשות

כאן ניתן לראות את עדכוני הכיתה ולשמור על קשר עם חברים לכיתה

צפייה במטלות חדשות שמפורסמות כאן



שיתוף עם הכיתה...

הצגת הכול

 צפייה במטלות חדשות שמפורסמות כאן

הזדהות - משרד החינוך

ח2 תנך

https://classroom.google.com/u/2/c/MTQ3NjQ0Njc0NTk3

ח2 תנך

זרם

עבודת כיתה

אנשים

ח2 תנך

קישור ל-Meet

הקלידו את ההודעה

שיתוף עם הכיתה שלך

בוקר טוב

להגשה בקרוב

איזה כיף, אין עבודות להגשה בקרוב!

הצגת הכול

במידת הצורך הוסיפו קבצים

הוספה

שליחה

ביטול

10:31 22/08/2020

עבר HE

הקלד כאן כדי לחפש

...

☆

https://classroom.google.com/u/2/c/MTQ3NjQ0Njc0NTk3


ח2 תנר

ח2 תנר

זרם

עבודת כיתה

אנשים



ח2 תנר

קישור ל-Meet <https://meet.google.com/lookup/aagamypjro>

שליחה

ביטול

בסיום,
לחצו
שליחה

שיתוף עם הכיתה שלך
בוקר טוב

Google Drive

קישור

קובץ

YouTube

להגשה בקרוב

איזה כיף, אין עבודות להגשה בקרוב!

הצגת הכול

10:31
22/08/2020

עבר
HE

הקלד כאן כדי לחפש

+

x

חנ 2תנ

הזדהות - משרד החינוך

...

...

...

...

...

...

https://classroom.google.com/u/2/c/MTQ3NjQ0Njc0NTk3

↻

←

→

ר

⋮

אנשים

עבודת כיתה

זרם

חנ 2תנ



חנ 2תנ

קישור ל-Meet https://meet.google.com/lookup/aagamypjro

שיתוף עם הכיתה...

להגשה בקרוב

איזה כיף, אין עבודות להגשה בקרוב!

הצגת הכול

⋮

ניתן לשלוח תגובה.
 הקלידו את התגובה
 ולחצו על החץ

רועי מאור
 10:44
 בוקר טוב

⏪

הוספת תגובה בכיתה...

הפוסט נוצר

10:44
 22/08/2020

עבר
 HE

🔊

📶

🔋

⤴

?

📄

📅

📧

📁

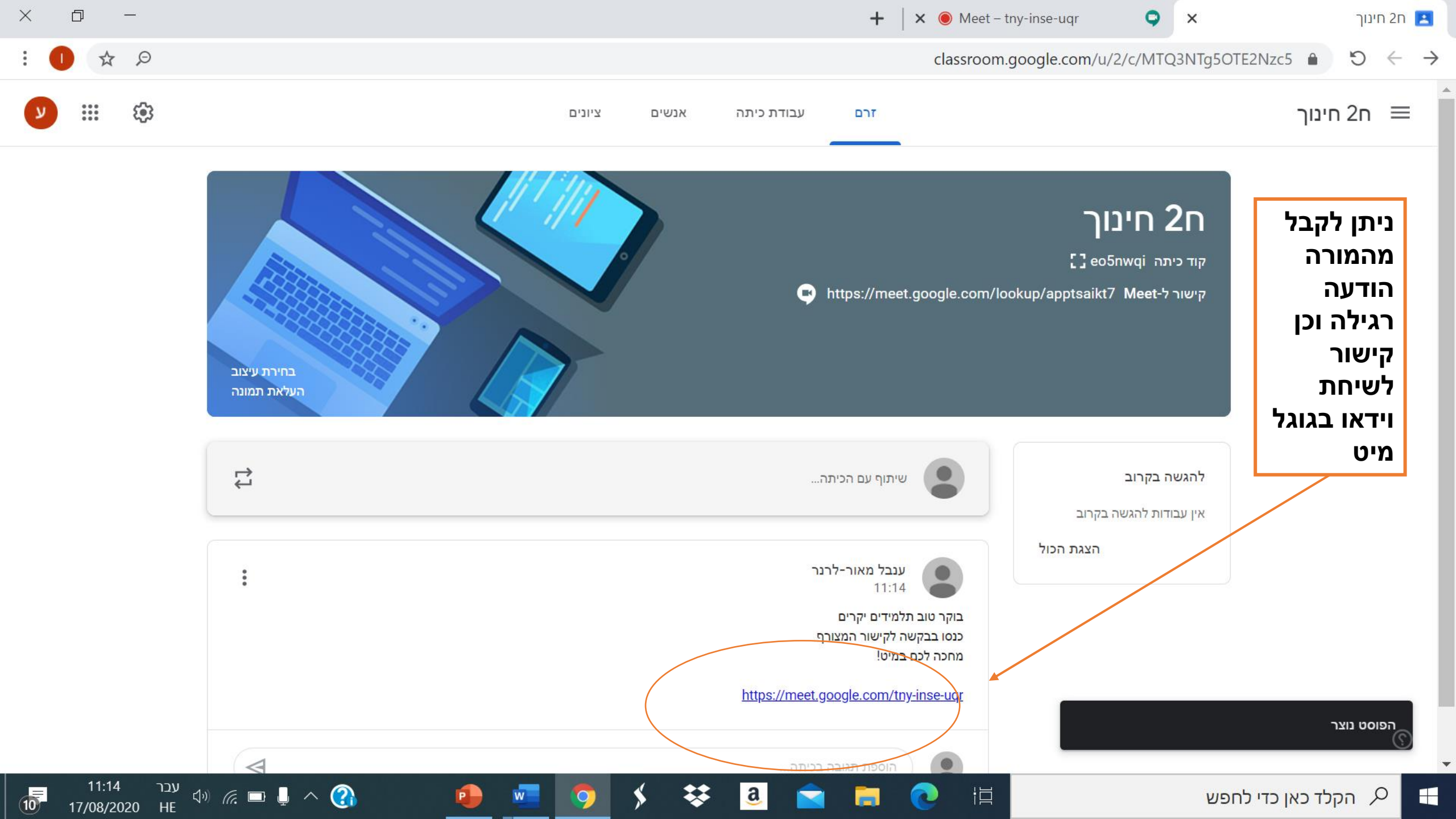
🌐

🏠

🔍

🪟

הקלד כאן כדי לחפש




ניתן לקבל
מהמורה
הודעה
רגילה וכן
קישור
לשיחת
וידאו בגוגל
מיט

<https://meet.google.com/tny-inse-uqr>

עבודת כיתה

ניתן לצפות בעבודות הכיתה שהמורה העלה בשתי דרכים:
בלשונית זרם
ובלשונית עבודת כיתה



שיתוף עם הכיתה...

להגשה בקרוב

איזה כיף, אין עבודות להגשה
בקרוב!

הצגת הכול

כאן ניתן לראות את עדכוני הכיתה ולשמור על קשר עם חברים לכיתה

צפייה במטלות חדשות שמפורסמות כאן

+

x

העבודה שלך בקורס ח2 תנך

x

הזדהות - משרד החינוך

...

👤

📁

☆

☆

https://classroom.google.com/u/2/c/MTQ3NjQ0Njc0NTk3/sp/MTQ3Njk2MDk2MjIw/all

🔒

🔄

⬅

➡

🔴

⋮

ח2 תנך

רועי מאור





לא הוקצו לך מטלות או שאלות

הכול

הוקצתה

הוחזרה

לא הוגשה

3

10:30

22/08/2020

ENG

🔊

📶

🔋

^

?

X

P

W

🌐

⚡

📦

a

📧

📁

🌀

📑

הקלד כאן כדי לחפש

🔍

🏠

עבודת כיתה בקורס חנ תנך

הזדהות - משרד החינוך

https://classroom.google.com/u/2/w/MTQ3NjQ0Njc0NTk3/t/all

ר

אנשים

עבודת כיתה

זרם

חנ תנך

תיקיית Drive של הקורס

יומן Google

Meet

הצגת העבודה שלך

כאן מוצגות כל עבודות הכיתה

10:49
22/08/2020

עבר
HE

הקלד כאן כדי לחפש

3

X

P

W

Chrome

Taskbar icons

Amazon

Mail

Calendar

Edge

Taskbar icons

Windows

משימות המרחב הכיתתי יופיעו כאן
1. ליצוע המשימה לחצו על שם המשימה.
ליד כל משימה יצוין האם יש תאריך יעד לביצוע או לא

אנשים

עבודת כיתה

זרם

תיקית Drive של הקורס

יומן Google

הצגת העבודה שלך

כל המשאים

משימות לשבוע הקרוב

משימות לשבוע הקרוב

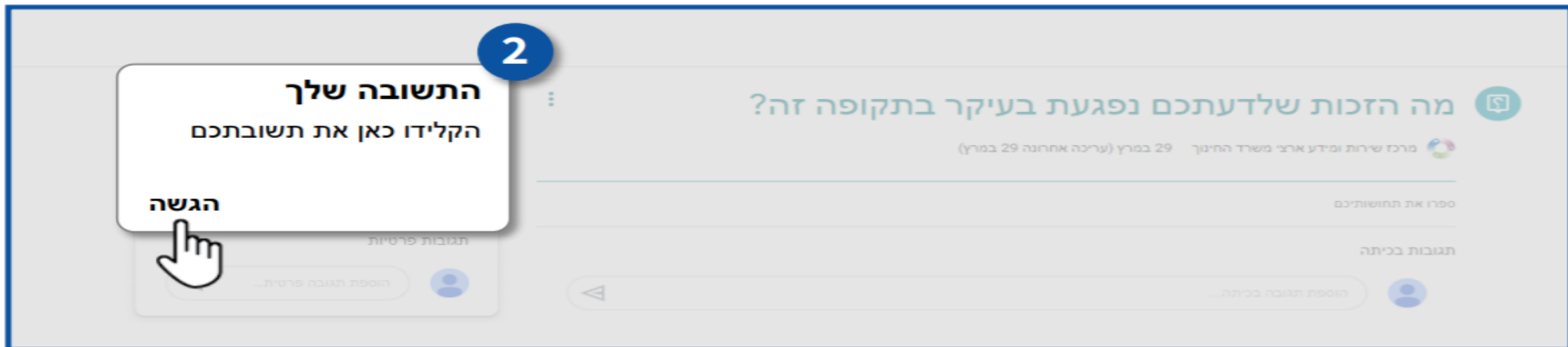
פורסם בתאריך 29 במרץ	להיות אזרח במדינת ישראל	
	פרק א-ה	
	צפייה בחומר	

18.04.2020

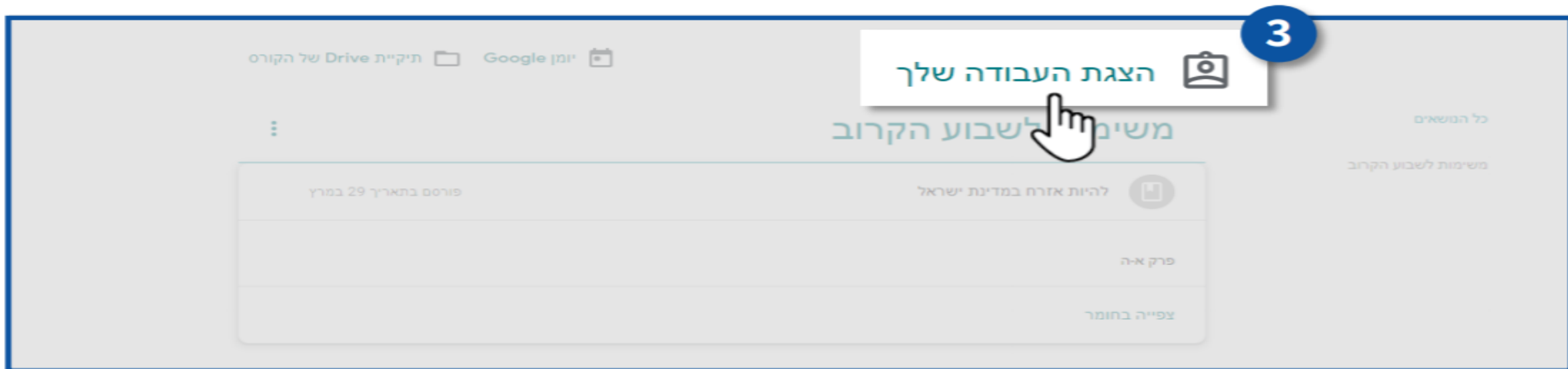
מה הזכות שלדעתכם נפגעת בעיקר בתקופה זה?

1

2. הקלידו את תשובותיכם ולחצו על הגשה



3. לצפייה במשימות שהוגשו לחצו על הצגת העבודה שלך



4. סטטוס המשימה

5. תוכלו **לסנן את המשימות** ע"פ הקטגוריות הבאות:

- הוקצתה – משימה שהמורה שייך עבורכם
- הוחזרה עם ציון – משימה שנבדקה וחזרה עם ציון מהמורה
- לא הוגשה

The screenshot shows a user interface for task management. At the top right is a user profile icon with the label 'כותרת' (Title) below it. Below the profile icon is a horizontal bar with a question: 'מה הזכות שלדעתכם נפגעת בעיקר בתקופה זה?' (Which right do you think is most affected in this period?). To the left of this bar is a label 'תאריך יעד' (Deadline). Below the horizontal bar is a label 'אין תאריך יעד' (No deadline). On the left side of the interface, there is a blue circle with the number '4' and the label 'הוגשה' (Submitted) below it. On the right side, there is a blue circle with the number '5' and a dropdown menu with the label 'מסננים' (Filters) below it. The dropdown menu has four options: 'הוקצתה' (Assigned), 'הוחזרה עם ציון' (Returned with grade), and 'לא הוגשה' (Not submitted).

4

הוגשה

תאריך יעד

מה הזכות שלדעתכם נפגעת בעיקר בתקופה זה?

אין תאריך יעד





5

מסננים

הוקצתה



הוחזרה עם ציון

לא הוגשה

...

https://classroom.google.com/u/1/w/MTQ3NTg5OTE2Nzc5/t/all

↻ ⬅ ➡



אנשים

עבודת כיתה

זרם

ח2 חינוך

תיקית Drive של הקורס

יומן Google

Meet

הצגת העבודה שלך





כאן מוצגות כל עבודות הכיתה


מלשונית עבודת כיתה ניתן ליצור שיחת וידאו, לגשת ליומן ולכונן הדרייב











11

19:09
16/08/2020


עבר
HE








הקלד כאן כדי לחפש



לשונית אנשים



בלשונית אנשים, תופיע רשימת התלמידים והמורים המשתתפים בשיעור.
ניתן לשלוח הודעות למורה
ניתן לשלוח הודעות לחברי הכיתה במידה והמורה יאפשר זאת.

1002056111@jerschools.org.il

בושא

הקלידו את תוכן הדואר ולחצו שליחה

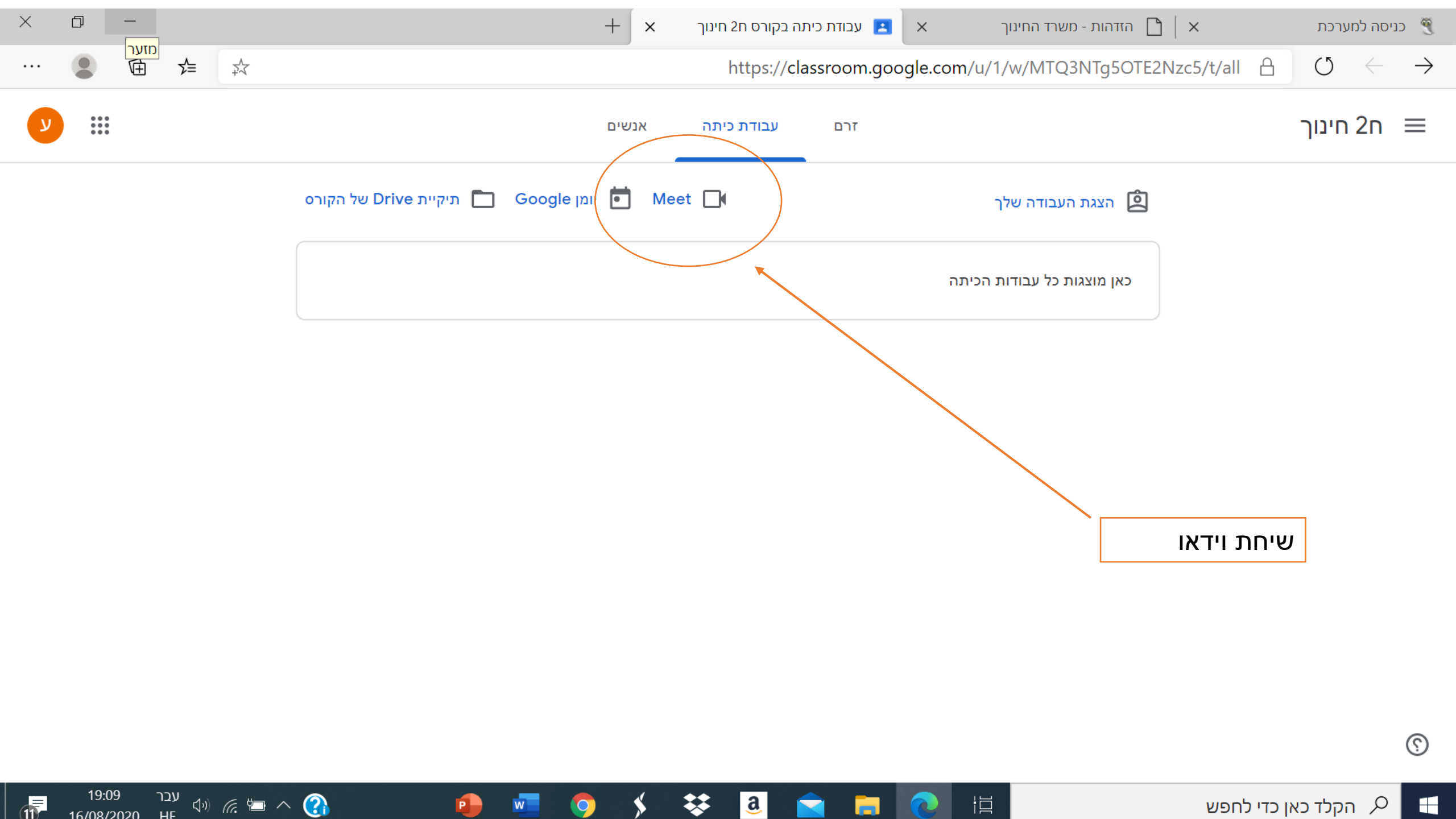


שליחה



גוגל מיט

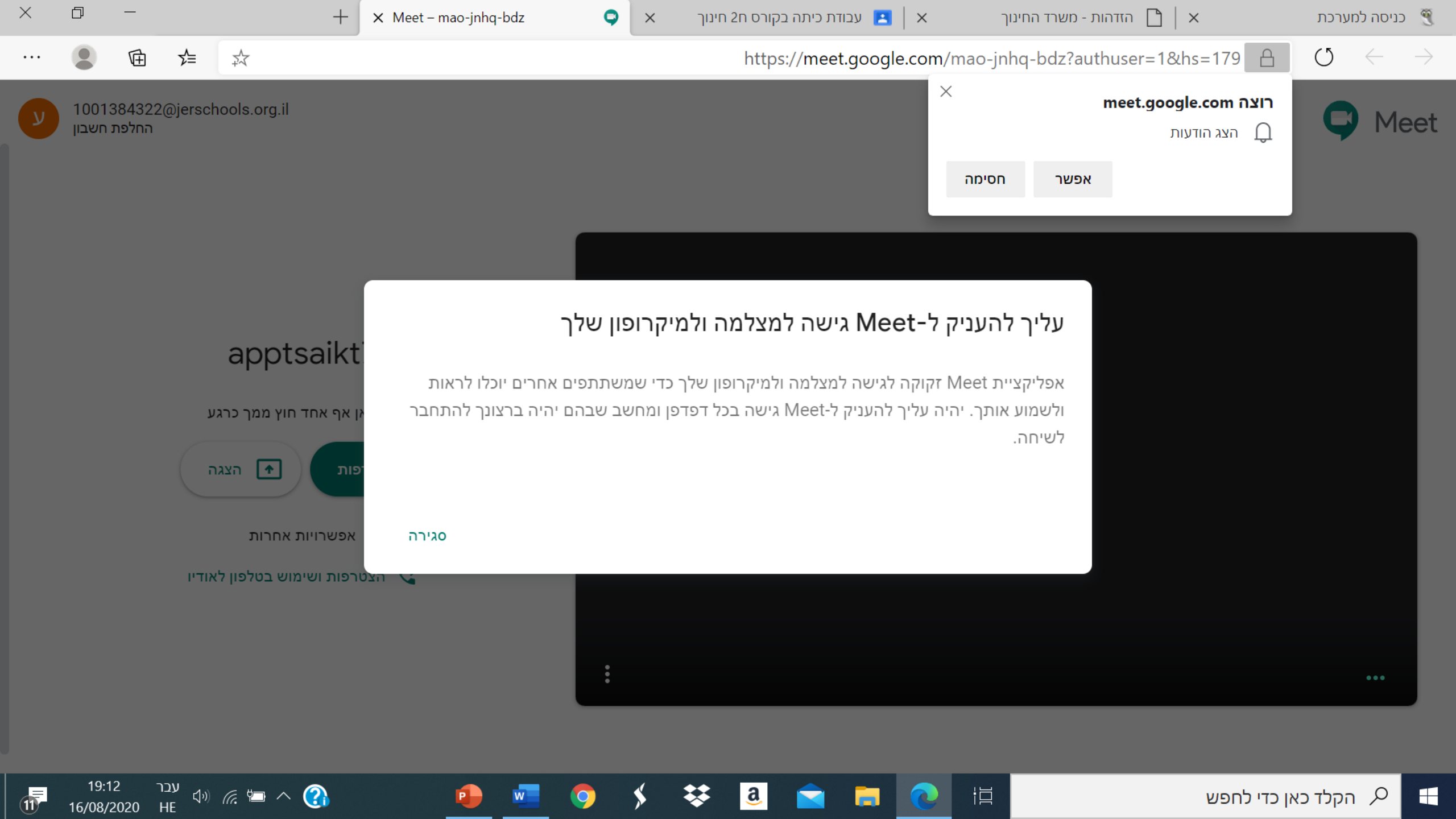
שיחת וידאו



תיקיית Drive של הקורס ומן Google Meet הצגת העבודה שלך

כאן מוצגות כל עבודות הכיתה

שיחת וידאו



https://meet.google.com/mao-jnhq-bdz?authuser=1&hs=179

רוצה meet.google.com

הצג הודעות

חסימה

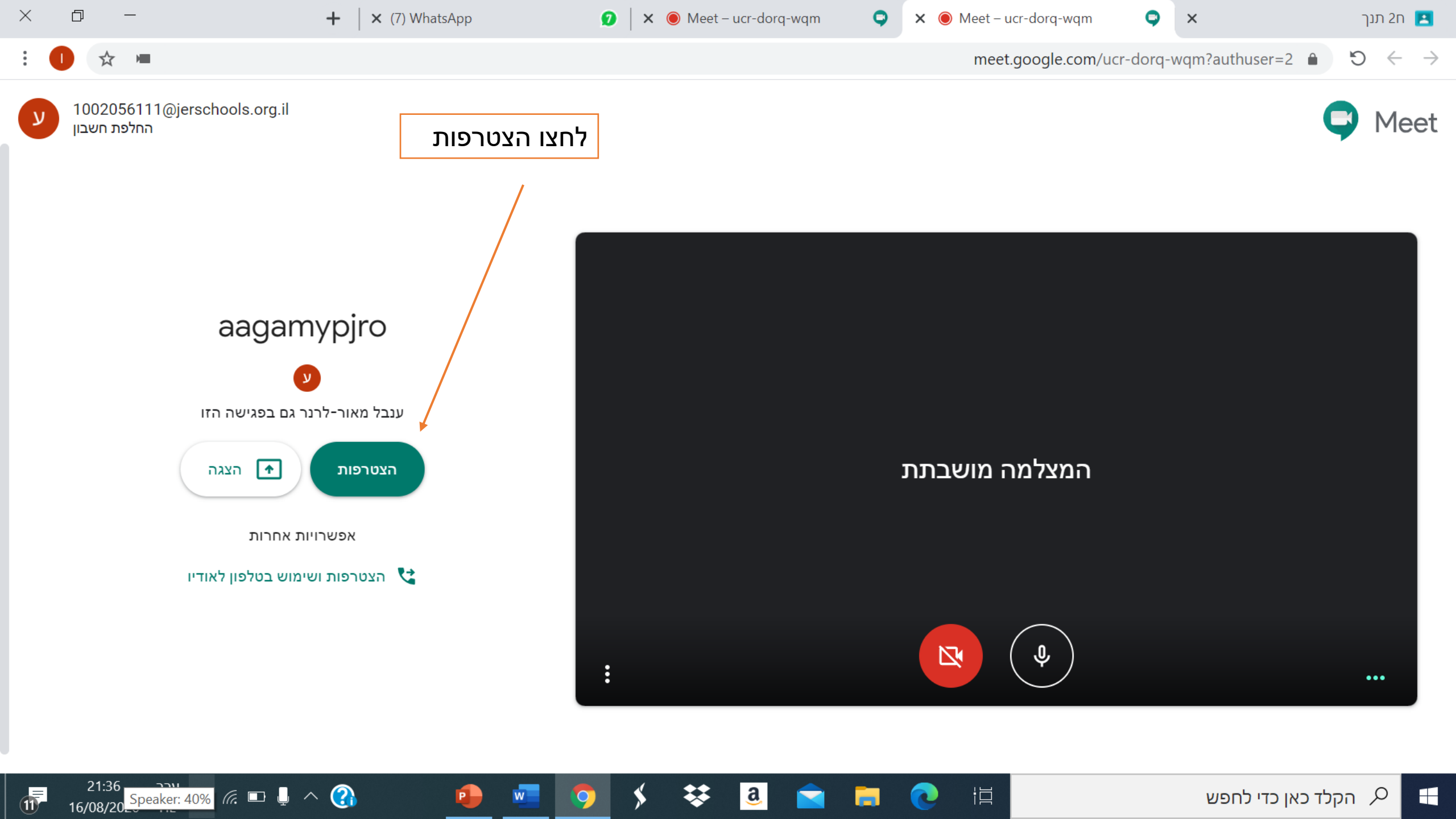
אפשר

עליך להעניק ל-Meet גישה למצלמה ולמיקרופון שלך

אפליקציית Meet זקוקה לגישה למצלמה ולמיקרופון שלך כדי שמשתתפים אחרים יוכלו לראות ולשמוע אותך. יהיה עליך להעניק ל-Meet גישה בכל דפדפן ומחשב שבהם יהיה ברצונך להתחבר לשיחה.

סגירה

הקלד כאן כדי לחפש



לחצו הצטרפות

aagamypjro



ענבל מאור-לרנר גם בפגישה הזו

הצגה




הצטרפות

אפשרויות אחרות

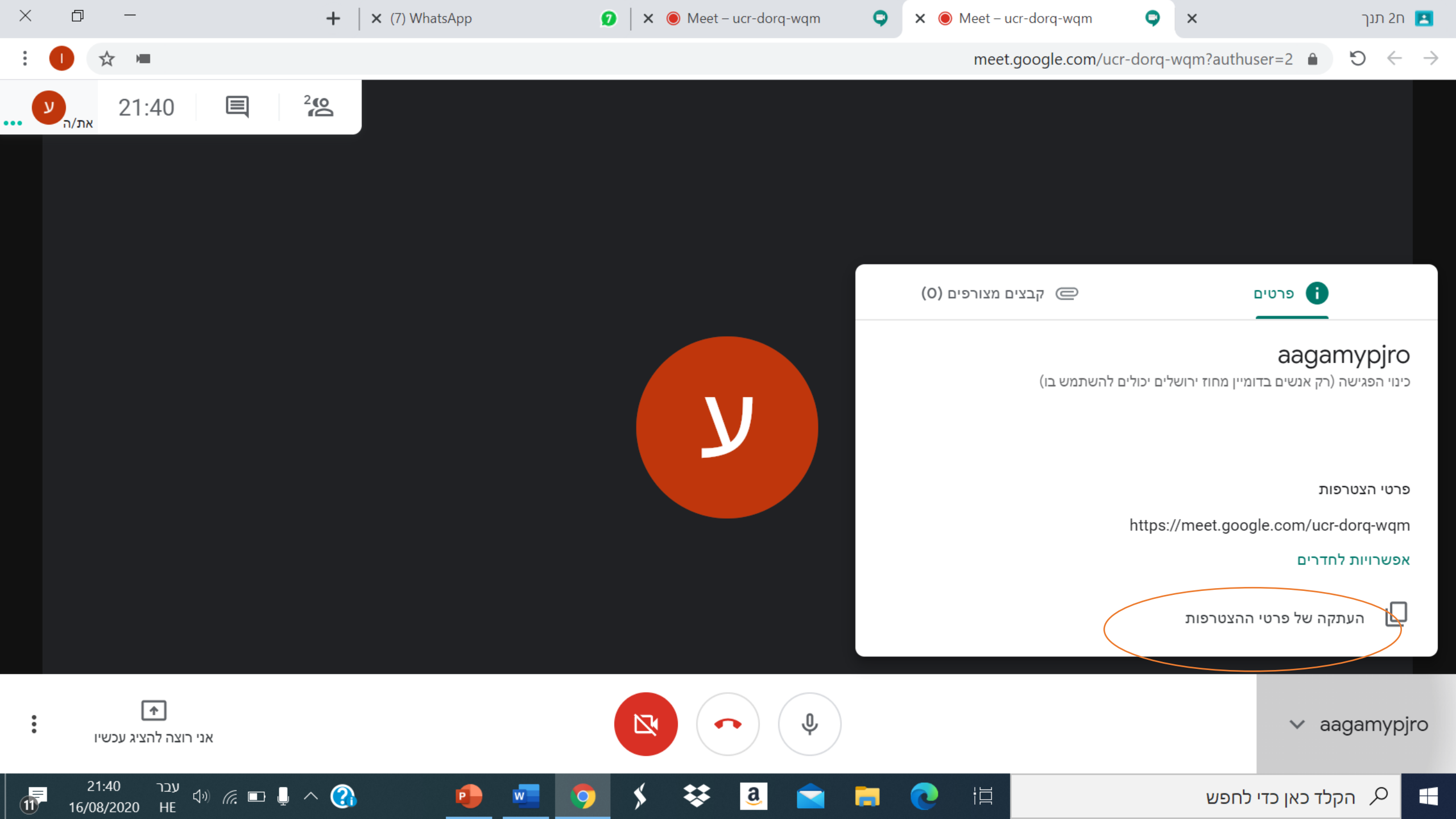
הצטרפות ושימוש בטלפון לאודיו



המצלמה מושבתת



הקלד כאן כדי לחפש



קבצים מצורפים (0)

פרטים

aagamypjro

כינוי הפגישה (רק אנשים בדומיין מחוז ירושלים יכולים להשתמש בו)

פרטי הצטרפות

<https://meet.google.com/ucr-dorq-wqm>

[אפשרויות לחדרים](#)

העתקה של פרטי ההצטרפות

אני רוצה להציג עכשיו

תלמידים יקרים, זה לא הכל.
עוד דברים טובים של קלאסרום...

בהמשך



דואר אלקטרוני אישי

1. סביבת ענן מאפשרת שימוש בשירותי דואר אלקטרוני אישי

2. כנסו באמצעות לחיצה על הקישור הבא לדוא"ל שלכם

<https://mail.google.com/a/Jerschools.org.il>


3. הזינו קוד וססמה אחידה (או הזינו ת.ז והכנסו בעזרת sms עם הקוד)



ברוכים הבאים למשרד החינוך


מדריך
למשתמש


סרטון
הדרכה



כניסה באמצעות SMS


כניסה באמצעות SMS זמינה למשתמשים להם קיים מספר טלפון נייד במערכות המשרד

[הנחיות לעדכון טלפון נייד](#)

מספר הזהות שלך


שלחו לי SMS

או



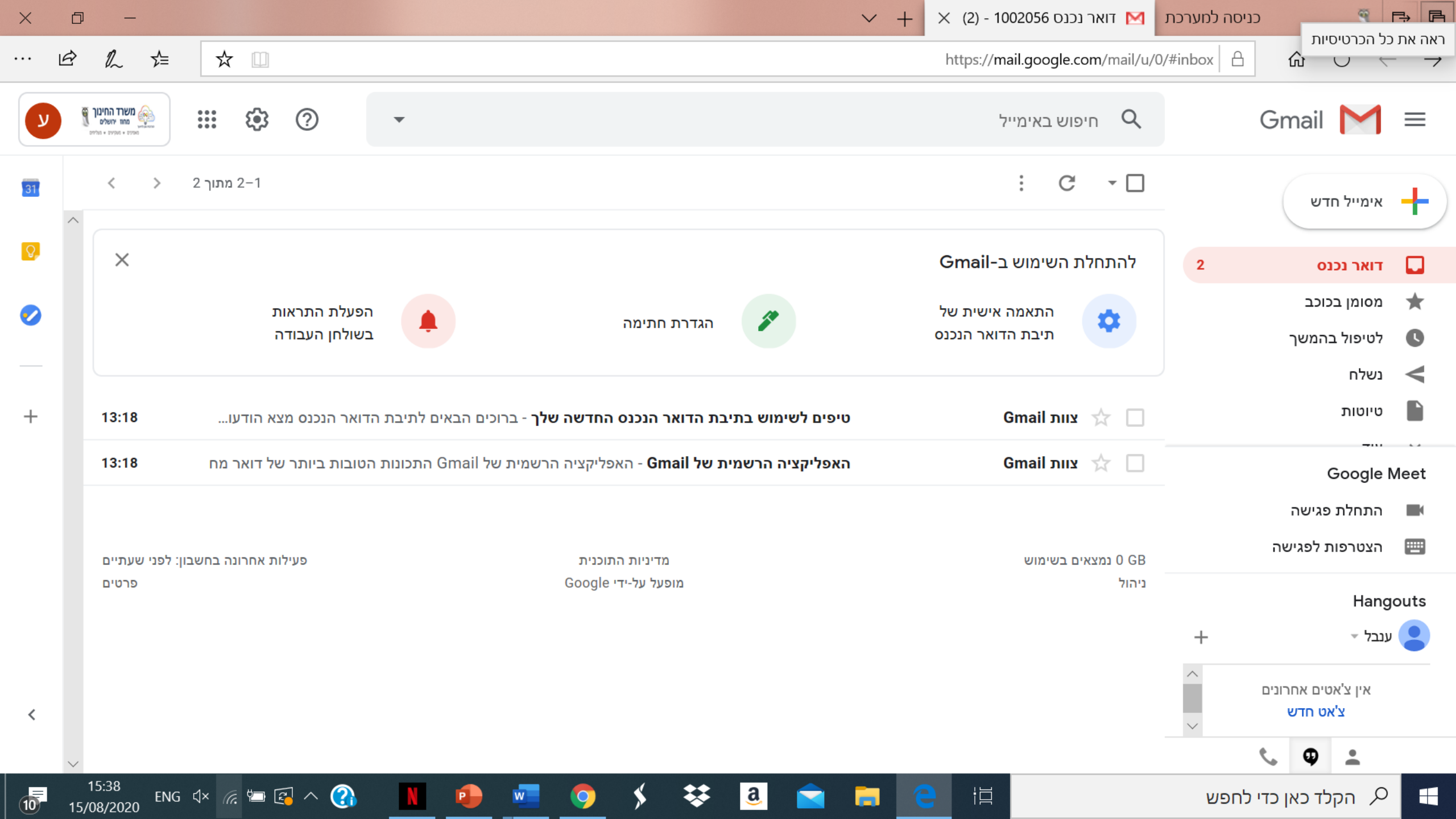
כניסה באמצעות קוד משתמש וסיסמה

קוד משתמש

 סיסמה

כניסה

נתקלת בבעיה? אין לך קוד משתמש וסיסמה? שכחת? נחסמת? <<



ראה את כל הכרטיסיות

https://mail.google.com/mail/u/0/#inbox

Gmail

חיפוש באימייל

אימייל חדש

דואר נכנס 2

- מסומן בכוכב
- לטיפול בהמשך
- נשלח
- טיוטות

Google Meet

- התחלת פגישה
- הצטרפות לפגישה

Hangouts

ענבל

אין צ'אטים אחרונים
צ'אט חדש

להתחלת השימוש ב-Gmail

התאמה אישית של
תיבת הדואר הנכנס

הגדרת חתימה

הפעלת התראות
בשולחן העבודה

Gmail צוות

Gmail צוות

טיפים לשימוש בתיבת הדואר הנכנס החדשה שלך - ברוכים הבאים לתיבת הדואר הנכנס מצא הודעו...

האפליקציה הרשמית של Gmail - האפליקציה הרשמית של Gmail התכונות הטובות ביותר של דואר מח

0 GB נמצאים בשימוש
ניהול

מדיניות התוכנית
מופעל על-ידי Google

פעילות אחרונה בחשבון: לפני שעתיים
פרטים

הקלד כאן כדי לחפש

15:38
15/08/2020



Drive

1. סביבת ענן מאפשרת שימוש בכונן רשת דרייב

2. כנסו באמצעות לחיצה על הקישור הבא לכונן הדרייב שלכם

<https://drive.google.com/a/Jerschools.org.il>


3. הזינו קוד וססמה אחידה (או הזינו ת.ז והכנסו בעזרת sms עם הקוד)



ברוכים הבאים למשרד החינוך


מדריך
למשתמש


סרטון
הדרכה



כניסה באמצעות SMS


כניסה באמצעות SMS זמינה למשתמשים להם קיים מספר טלפון נייד במערכות המשרד

[הנחיות לעדכון טלפון נייד](#)

מספר הזהות שלך


שלחו לי SMS

או



כניסה באמצעות קוד משתמש וסיסמה

קוד משתמש

 סיסמה

כניסה

נתקלת בבעיה? אין לך קוד משתמש וסיסמה? שכחת? נחסמת? <<

בהצלחה!



חשוב לשמור את כל הקישורים על המחשב (כדאי לעשות קיצור דרך וכך לא תצטרכו להזין בכל כניסה את הססמה...)

בהצלחה, ענבל מאור רכזת תקשוב
והנהלת ביה"ס.